

## 操作方法

### (1) キー操作

X・・・右斜め方向に視点が遠ざかる。

Y・・・上方向に視点が遠ざかる。

Z・・・左斜め方向に視点が遠ざかる。

A・・・X キーにより遠ざかった視点を近づける。(X キーがすでに押されている時しか動かない)

B・・・Y キーにより遠ざかった視点を近づける。(Y キーがすでに押されている時しか動かない)

C・・・Z キーにより遠ざかった視点を近づける。(Z キーがすでに押されている時しか動かない)

D・・・元の視点に戻す。

Q・・・プログラムを終了する。

R・・・リセット。アニメーションを再開できる。

S・・・女の子が現在いる地点から少し上に上がって止まる。このキーを押してもアニメーションを再開できる。

H・・・女の子が持っている風船の色を変化させる。(6通り)

F・・・女の子の服装と背景が変化する。(2通り)

L・・・クリスマスツリーの飾りの色を変化させる。(2パターン)

(上記の Q キー以外のキーは、アニメーションが開始されていない時に押すとなぜか女の子が微妙に動いてしまいます。特に F キーは、背景の色がなぜか逆転してしまいます。このように、おかしい動作をすることがあれば R キーか S キーを押してください。正しい動作に戻ります。)

### (2) マウス操作

マウスを長押し・・・アニメーションが開始する。

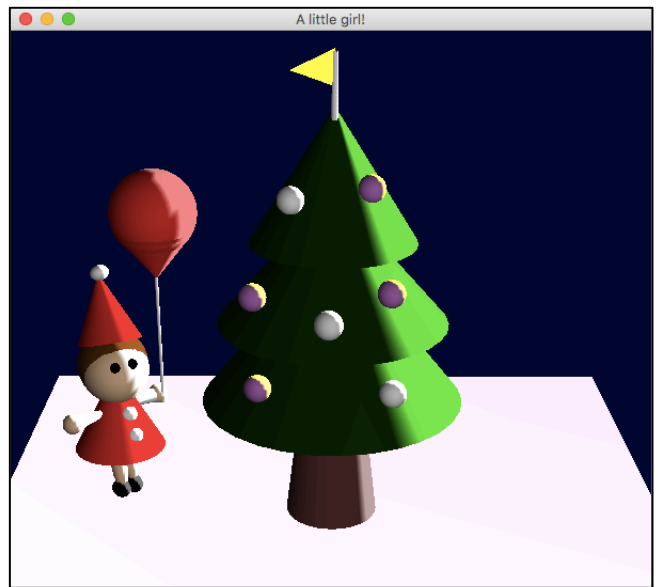
マウスを離す・・・アニメーションが終了する。(ここで一旦 S キーまたは R キーを押さなければ再度アニメーションが開始されない。)

### (3)課題についての簡単な説明

\*F キーにより、女の子の服装と背景が変化する



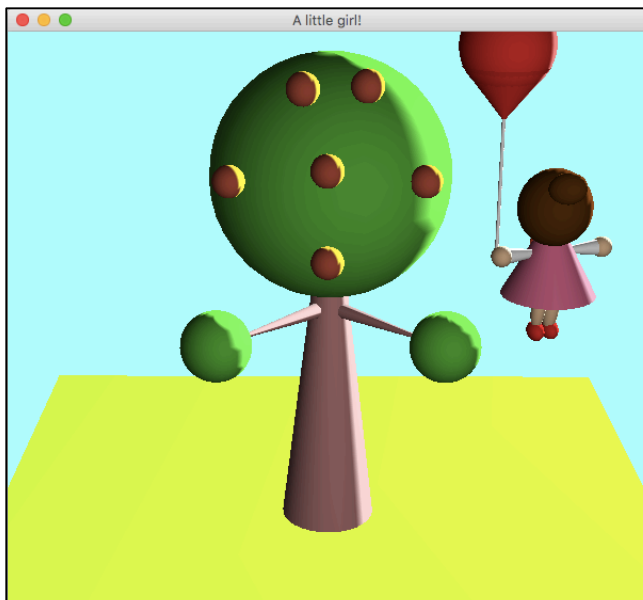
パターン 1：ノーマル



パターン 2：クリスマス

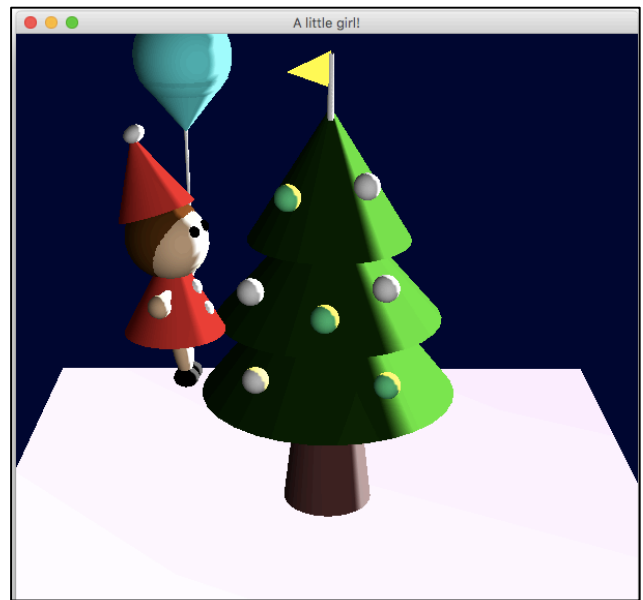
\*マウスの長押しでアニメーション開始

女の子が上に上がり、マウスを押している間、木の周りを回る。



パターン 1

一定間隔で木の実の色が変化する。



パターン 2

L キーを押すとクリスマスツリーの飾りの色が変わる。

\*マウスを離してアニメーションを終了する。

マウスを離すと、女の子が地面に降りてきてアニメーションが終了する。

（この後またアニメーションを再開する場合は、R キーまたは S キーを押してください。そうすればマウスの長押しによりアニメーションを再開できます。

R キーまたは S キーを押しても、不具合によりアニメーションが開始しない場合がありますが、今の所は複数回マウスの長押しを試みたりすることで開始できています。）